

Крупный
план



Игорь Матвеев,
куратор коллекции флоксов
Ботанического сада МГУ

Головокружение, которого ждешь

'Дракон' – это суперфлокс! По-другому не назвать. Сорт для тех, кто любит разглядывать нюансы. Оригинальная дымчатая окраска появляется не сразу, а по мере цветения. Немного покрасовавшись, цветок «седеет». Появляются штрихи и точки, образуя напыление, а центр остается пурпурным. В таких случаях говорят: «Это надо видеть!».

Только за последние сто лет в России выведено более полутора тысяч сортов метельчатых флоксов. Понятно, что большинство из них не сохранились, но и современный ассортимент, насчитывающий до 500 сортов (не учитывая зарубежную селекцию) вызывает приятное головокружение.

В Ботаническом саду Московского университета выведением флоксов начал заниматься в начале XX века Георгий Германович Треспе. На базе зарубежных сортов, имевшихся в то время в коллекции, он вывел сорта 'Александр Иммер' и 'Эрнст Иммер', отличающиеся большой жизненной силой. Эти два сорта, которые мы сегодня называем историческими, сохранились до наших дней.

С 1935 по 1943 год с флоксами работала старший научный сотрудник Сада, Мария Павловна Нагибина. Ею были созданы зимостойкие и устойчивые к болезням сорта 'Аленький Цветочек',

'Гайавата', 'Дружба',

'Зорька', 'Колхозница',

'Красный Коралл', 'Мария

Нагибина', 'Москвичка',

'Нарцисс', 'Нега',

'Памяти Ермоловой',

'Розовая Пирамида',

'Салют', 'Эос'.

Многие сорта Павла

Гавриловича Гаганова, к сожалению, утрачены. Вероятно, уже не удастся установить, сколько всего сортов было создано выдающимся селекционером.

Но нет такой коллекции, в которой не было бы флоксов Павла Гавриловича. Как национальное достояние мы воспринимаем его шедевры – 'Дракон', 'Дымчатый Коралл', 'Успех', 'Уральские Сказы', 'Сумрак', 'Любимец Гаганова', 'Иван-Заря', 'Оленька', 'Вечерняя Песня', 'Улыбка Июля', 'Славянка', 'Святогор', 'Спящая Красавица', 'Снегурочка'.

Особым уважением у любителей флоксов пользуется Юрий Андреевич Репрев.

Из его рук вышли 'Белый Триумфальный',

'Белый Флаг', 'Богатырь',

'Божественный', 'Голубая Отрада',

'Гордый', 'Коралловый Сюрприз',

'Красный Прекрасный', 'Лидер',

'Люкс', 'Нежность', 'Неподражаемый',

'Первоцвет', 'Розовое Кружево',

'Русская Красавица', 'Секрет',

'Сиреневый Каприз', 'Соперник',

'Чары', 'Шутка'. Его флоксы ищут, за ними




фото Н. Карпильчевой

Флоксы сродни русской душе

Так считает известный селекционер, оригинал выдающихся сортов, Елена Алексеевна Константинова. «Тот же размах, та же широта, та же щедрость. Неудивительно, что флоксы у нас так любимы». 'Вальс', 'Игорь Тальков', 'Анна Каренина', 'Маргарита', 'Милый Друг', 'Незабудка', 'Мастер', 'Мисс Ольга' – прекрасные сорта Константиновой.

Только достигнув зрелого возраста, флоксы проявляют все характерные для них сортовые признаки. Именно поэтому при описании сортов специалисты ориентируются на трех-, четырехлетние растения.

охотятся садоводы, без них не обходится ни одна выставка.

Не только ради цветка

В окраске листьев пестролистных форм кроме зеленого цвета могут присутствовать белый, кремовый, желтый, золотистый, салатный и даже розоватый с разной насыщенностью. Пестролистные флоксы – не новинка, они появлялись всегда на протяжении всей культуры. Тем, кто занимается флоксами многие годы, случалось видеть побеги с нетипичной для сорта формой или окраской листьев. Но поскольку мутация – явление случайное, возможен и обратный процесс, когда экземпляр теряет оригинальную окраску листьев. Побеги с обычными зелеными листьями,

'Darwin's Joyce'. Не сажайте вариегатные сорта на солнцепек – у них часто бывают ожоги. А иногда листья сморщиваются, искривляются, деформируются.




фото И. Матвеева

Если вам кажется, что все потеряно

Весной не торопитесь выкапывать растения, которые выглядят погибшими. На корнях флокса находятся спящие почки, которые могут возродить куст. Отмечены многочисленные случаи, когда выпавшие растения через два-три года восстанавливались. По наблюдениям, большой жизненной силой отличаются сорта 'Голубь мира', 'Игорь Тальков', 'Иоганн Себастьян Бах', 'Народный', 'Новые Радости', 'Осенний Букет', 'Павловский Посад', 'Панама', 'Румяный', 'Синее Море', 'Успех', 'Холодок'.

появившиеся в кусте пестролистного флокса, обычно разрастаются быстрее. Чтобы не потерять сорт, приходится выкапывать куст и удалять ненужные побеги вместе с корнями.

Пестролистный сорт 'Nora Leigh' первым пришел в наши сады. Позднее появились три сорта-близнеца похожие на 'Nora Leigh': 'Darwin's Joyce', 'Crume de Menthe' и 'Frosted Elegance'.

Эти странные «ежики»

У флоксов линии Feelings настолько экзотический вид, что неподготовленный цветовод может сразу и не понять, что это за растение. В Европе они стали известны после того, как в 2000 году были представлены на выставке Trade Flower Show в Нидерландах. Однако еще в 1993 году московский оригинал Михаил Николаевич Крутов обнаружил на своем подмосковном участке подобный флокс. Это была почковая мутация флокса метельчатого. Необычное растение получило имя 'Дьявол'. Особенность филингсов в том, что они остаются декоративными до трех месяцев, до наступления устойчивых морозов. В 2006 году некоторые филингсы цвели еще в середине ноября.




Фото И. Матвеева

Размножая сорта линии Feelings, лучше делить куст. При черенковании наблюдается реверсия.

Так мы ухаживаем за флоксами в Ботсаду МГУ

- Рыхление проводим весной, как только просохнет верхний слой почвы. У флокса корневая система поверхностная, поэтому рыхлить следует не глубже 3 см. Почву вокруг куста (около 10 см) лучше оставить нетронутой, чтобы не повредить пробуждающиеся почки.
- Удаление сорняков снижает риск заражения флоксов. Многие сорные травы являются промежуточными хозяевами гриба *Erysiphe cichoracearum* f. *phlogis*, вызывающего заболевание мучнистой росой, а также ржавчинных и других грибов.
- Поливаем флоксы так, чтобы намочить весь обработанный слой почвы (15-20 л воды на 1 кв. м)
- Подкормки вносим только во влажную почву. Первую подкормку проводим, когда флоксы отрастут примерно на 5 см (фаза «щетки») – вносят сухую аммиачную селитру в бороздки на расстоянии 10 см от куста из расчета 25-30 г на 1 кв. м. В летних подкормках должны преобладать калий и фосфор. Особенно отзывчивы флоксы на органику. Добавление древесной золы в рацион усилит яркость окраски цветков и избавит от многих проблем. Для приготовления зольного раствора 300-500 г золы заливают двумя литрами воды, кипятят не более 10 минут, охлаждают, процеживают и разбавляют в 10 л воды. Этот раствор можно использовать и для внекорневых подкормок (флоксы их очень любят), и как средство против вредителей. Очень ценится печная зола, особенно березовая.
- Флоксы обрезаем первый раз по окончании цветения. Удаляем соцветия, чтобы предотвратить самосев. Обрезка стимулирует образование боковых побегов, которые к осени иногда зацветают. Поздно осенью побеги флоксов обрезаем до уровня почвы или на невысокий пенек (5-10 см). Не обрезанные кусты значительно чаще выпадают весной, что связано с неравномерным таянием снега.




Матвеев И. В. Флоксы метельчатые / Под общей редакцией проф. д. б. н. В. С. Новикова. – М.: Фитон XXI, 2014. – 152 с.: ил.

Вышла новая книга о флоксах!

Автор книги И. В. Матвеев – куратор коллекции флоксов Ботанического сада Биологического факультета МГУ им. М. В. Ломоносова – представляет классический ассортимент сортов, а также новинки отечественной и зарубежной селекции. Уделено внимание сортам, меняющим свой цвет на рассвете и в сумерках, пестролистным флоксам и оригинальной линии Feelings. В книге даны рекомендации по выбору места посадки, уходу, профилактике заболеваний и защите от вредителей. Подробно описаны варианты размножения флоксов. Все советы основаны на личном опыте автора и специалистов Ботанического сада МГУ. Книга проиллюстрирована многочисленными фотографиями. Рассчитана на самый широкий круг читателей: ландшафтных дизайнеров, озеленителей, садовников, цветоводов-любителей.

Флоксы плохо переносят засуху. Особенно опасен недостаток влаги поздней осенью, это снижает зимостойкость растений.



Это малиновый красавец – старинный сорт флокса метельчатого 'West'. Установить оригинатора уже не представляется возможным.

Серьезные вмешательства по расписанию

При хорошем уходе флоксы остаются декоративными на протяжении четырех-пяти лет, затем начинается старение. Поэтому флоксы требуется своевременно омолаживать. Делить флоксы нужно весной, не дожидаясь перерастания побегов. Но сажать и пересаживать флоксы можно в любое время: с момента, когда покажутся ростовые побеги и до конца лета. Однако лучший период – весна и начало июня. Уже в июле в нижней части побегов и в корневищах флоксов образуются почки возобновления и при посадке растений надо быть предельно внимательными, чтобы их не повредить. В сентябре и позже в Средней полосе России пересадка флоксов уже нежелательна – они могут не успеть окрепнуть, хорошо укорениться и подготовиться к зимовке.

Пересадка с комом земли (перевалка) возможна в любой период вегетации, при этом рост флоксов почти не останавливается, но развитие их замедляется, цветение начинается в более поздние сроки.